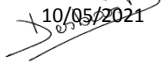



	<p align="center"><b>INSTRUCTION</b></p> <p align="center"><b>Aide à la réalisation d'un prélèvement de selles pour coproculture</b></p>	<p>Réf : PM1-PLV-INS-BAC-COP</p> <p>Page 1 sur 1      Version 02</p>
<p>Emplacement</p>	<p>Secrétariat</p> <p>Logiciel de gestion documentaire</p>	<p>Nombre de copies : 1 papier + 1 numérique</p>
<p>Modifications apportées surlignées en jaune</p>	<p>En tête</p>	<p>Date d'application : 11/06/2021</p>

	Rédaction	Validation du contenu	Approbation	Diffusion
NOM :	Desbois Delphine	Amouroux Isabelle	Amouroux Isabelle	Desbois Delphine
Fonction :	PH	BR	BR	RAQ
Date :	10/05/2021	10/05/2021	10/05/2021	11/05/2021
Signature :				

Votre médecin vous a prescrit un **examen bactériologique des selles**.

Cet examen est à réaliser de préférence au moment d'une diarrhée

#### Prélèvement :

1. Recueillir les selles dans le flacon.
2. Bien visser le couvercle du flacon.
3. Mettre le flacon dans le sachet fourni

Apportez le pot au laboratoire rapidement maximum dans les **2 heures suivant le recueil**.

#### Renseignements cliniques à compléter :

Date et heure du recueil :

Traitement en cours :

Symptômes :

- |                        |         |
|------------------------|---------|
| - fièvre               | oui/non |
| - diarrhée             | oui/non |
| - vomissements         | oui/non |
| - douleurs abdominales | oui/non |
| - prurit anal          | oui/non |

Voyage :

- Pays visité(s) :
- Dates :